



Official *TOEFL iBT*®  
Prep Course Plus

# 取扱説明書

# このガイドについて

## 目次

登録方法.....	3
アクティビティの進め方.....	6
My Reports(自動採点されたスコア)の確認方法.....	8
My Reports(自動採点されたスコア)のサンプル.....	9
Dashboardの見方.....	11
よくある質問.....	12

ご準備ください！

- ・Windows8以上もしくはMacOSX10.11以上のコンピュータ  
※スマートフォン、タブレット、Chromebookはご利用いただけません
- ・最新のインターネットブラウザ  
※ブラウザのポップアップが許可されている必要があります
- ・音声入力、出力ができるもの(ヘッドセット、内蔵マイク等)
- ・インターネットへの安定接続環境

# 登録方法

1. [バウチャー登録専用ページ](#) にアクセスしてください

stration/RegisterConfirmOrder?uid=A5BF68B-55DE-4851-9172-6F002D6B4D48&isRegisterFromMobile=False



## Confirm Your Order

Official TOEFL iBT Prep Course Plus (Voucher Only)		Free
×	Voucher Applied ()	\$0.00 USD
	<input type="text" value="Voucher Code"/>	<input type="button" value="Apply"/>

Total Order	
Sub Total	0.00
Discount	-0.00
Total	0.00

2. 受け取ったバウチャーコードを入力、「Apply」をクリックします
3. バウチャーコードが適用されているのを確認、「Confirm Order」をクリックしてください



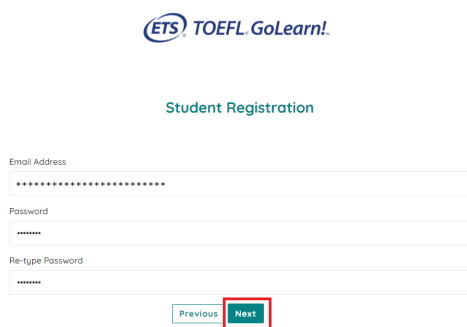
## Confirm Your Order

Official TOEFL iBT Prep Course Plus (Voucher Only)		Free
×	Voucher Applied ( ***** )	0.00

Total Order	
Sub Total	0.00
Discount	-0.00
Total	0.00

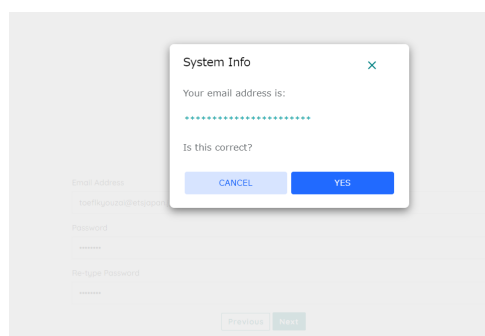
4. E-メールアドレス、パスワード、パスワードをもう一度入力して、「Next」をクリック

gmailエイリアス機能を使用した"+"を含むメールアドレスはご登録いただけませんのでご注意ください。



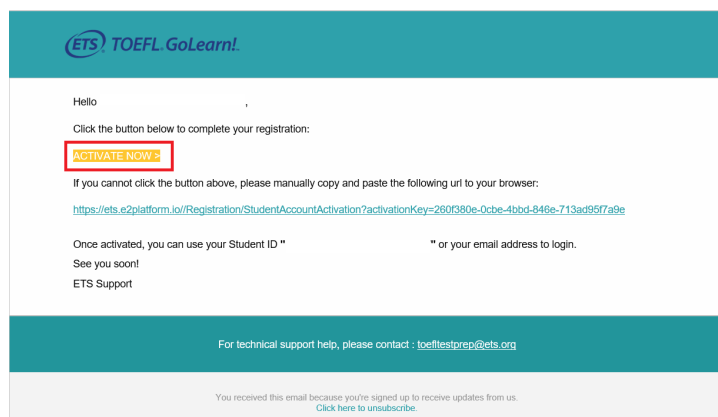
The image shows the 'Student Registration' page on the ETS TOEFL GoLearn! website. It features three input fields: 'Email Address', 'Password', and 'Re-type Password'. Below these fields are two buttons: 'Previous' and 'Next'. The 'Next' button is highlighted with a red rectangular box.

5. 入力したE-メールアドレスが正しいことを確認し、「YES」をクリック




The image shows a 'System Info' dialog box overlaid on the registration form. The dialog box contains the text 'Your email address is:' followed by a masked email address, and 'Is this correct?'. At the bottom of the dialog are two buttons: 'CANCEL' and 'YES'. The 'YES' button is highlighted with a blue rectangular box.

6. 登録アドレスへメールが届きますので、「ACTIVATE NOW」をクリックします



The image shows an email template for account activation. It includes the ETS TOEFL GoLearn! logo, a greeting 'Hello', and instructions to click the 'ACTIVATE NOW' button. The 'ACTIVATE NOW' button is highlighted with a red rectangular box. Below the button, there is a URL for manual activation and instructions on how to login after activation. At the bottom, there is a footer with technical support contact information and a link to unsubscribe.

7. アクティベーションは完了しました。続いて「Login Now」をクリックしてください



The image shows the 'Activation Completed' screen. It features the ETS TOEFL GoLearn! logo at the top, followed by the text 'Activation Completed'. Below this, it states 'Your account has been activated successfully.' and 'You can now login using your email and password.' At the bottom, there is a button labeled 'Login Now', which is highlighted with a red rectangular box.

8. すべてのフィールドに入力もしくは選択し、プロフィールを完成させましょう
9. 最終行にプライバシーポリシーのリンクが記載されています。確認の上、同意の「✓」をしてください
10. 「Save」をクリックしたら、アカウントの作成は完了です



### Almost there...

One more step. Please fill in below details so we can serve you better.

First Name \*

名

Last Name \*

姓

Email Address

@

Gender \*

性別

Country Of Residence \*

居住国

First Language \*

第一言語

Time Zone \*

タイムゾーン

Year Began Learning English \*

英語学習を開始した年

Sync to Google Calendar



Googleカレンダーにスケジュールを共有する オン/オフ

I give ETS permission to:

- ☐ Contact me for both research and commercial purposes.
- ☐ Use my data for research and product purposes.
- ☐ Share my data with ETS partners for both research and commercial purposes.

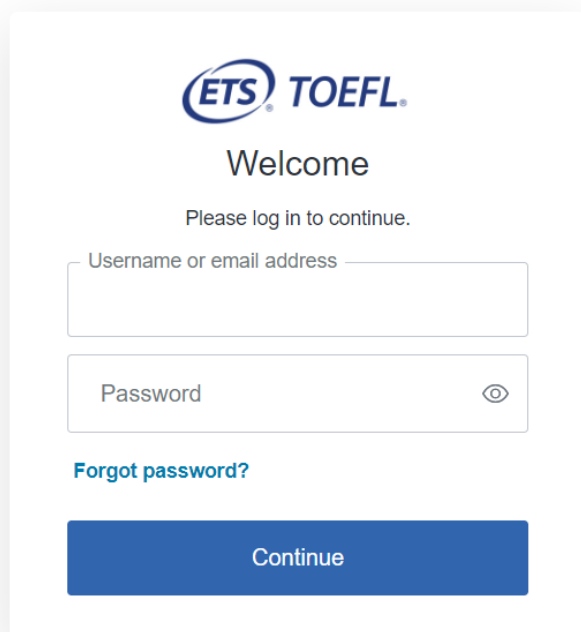
I acknowledge and understand the terms and conditions outlined in the ETS Privacy Notice at <http://www.ets.org/privacy>.



Save

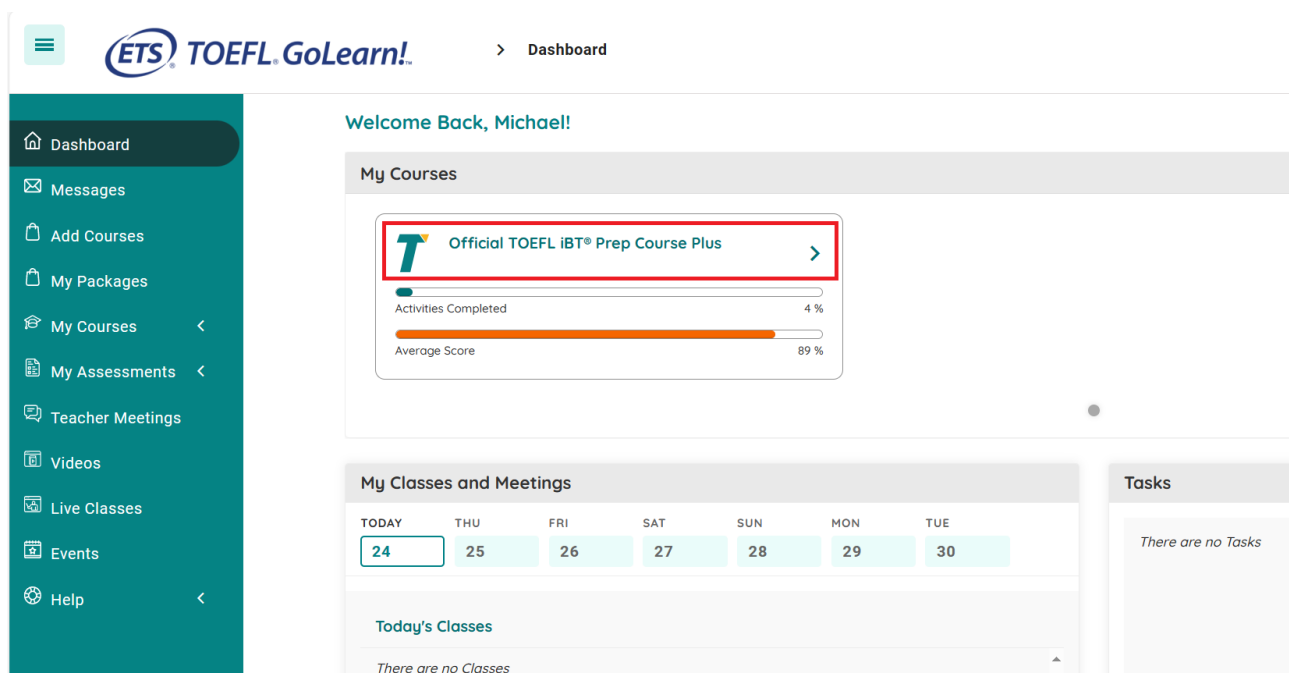
# アクティビティの進め方

1. [TOEFL iBT Online Prep Course Plus](#) にアクセスしてください
2. E-メールアドレスとパスワードを入力して「Continue」をクリック



The image shows a login screen for the TOEFL iBT Online Prep Course Plus. At the top is the ETS TOEFL logo. Below it, the word "Welcome" is displayed, followed by the instruction "Please log in to continue." There are two input fields: "Username or email address" and "Password". To the right of the password field is an eye icon for toggling visibility. Below the password field is a link that says "Forgot password?". At the bottom is a large blue button labeled "Continue".

3. 「Official TOEFL iBT Prep Course Plus」をクリックします



The image shows the TOEFL GoLearn! dashboard. The top navigation bar includes the ETS TOEFL GoLearn! logo and a "Dashboard" link. A teal sidebar on the left contains a menu with items: Dashboard, Messages, Add Courses, My Packages, My Courses, My Assessments, Teacher Meetings, Videos, Live Classes, Events, and Help. The main content area has a "Welcome Back, Michael!" message. Below this is a "My Courses" section featuring a card for "Official TOEFL iBT® Prep Course Plus". This card is highlighted with a red rectangle and includes a progress bar for "Activities Completed" at 4% and an "Average Score" of 89%. Below the "My Courses" section is a "My Classes and Meetings" section with a calendar view showing dates from TODAY (24) to TUE (30). Underneath the calendar, it says "Today's Classes" and "There are no Classes". To the right of the calendar is a "Tasks" section that says "There are no Tasks".

#### 4. 「セクション」→「Lesson」→「Exercise」→「Activity」を選んで学習を始めましょう

Dashboard

Messages

Add Courses

My Packages

My Courses

Official TOEFL IBT...

My Assessments

Teacher Meetings

Live Classes

Events

Help

Official TOEFL IBT Prep Course Plus

LESSONS

PROGRESS

TEACHER MEETINGS

BEFORE YOU BEGIN...

READING

LISTENING

SPEAKING PLUS

WRITING PLUS

SURVEY

About the Reading Section

Pre-Test

Lesson 1: Factual/Negative Factual Questions

About Factual / Negative Factual Questions

Exercise 1: Locate answers to factual and negative factual questions

ACTIVITY 1

Task not completed.

ACTIVITY 2

Task not completed.

ACTIVITY 3

Task not completed.

Exercise 2: Answer factual and negative factual questions about reading passages

選択問題は解答し「Submit」すると、正誤とスコアが確認できます。

「Retry」で再解答ができます。

ACTIVITY 1

TOTAL SCORE: 87.00 / 100.00

Reading Lesson 1, Exercise 1

Focus: Locate answers to factual and negative factual questions

Chavin de Huanter

Scan the passage to find the sentence that answers each question. Type the sentence number in the box.

1. According to the passage, when was the Chavin de Huanter site believed to be most active?

2. How high is the Chavin de Huanter site?

3. According to the passage, what type of economy did Chavin de Huanter have?

4. According to the passage, why was Chavin de Huanter a natural trading center?

5. When was the New Temple built?

6. According to the passage, what features of the New Temple were used to create optical illusions?

7. According to the passage, how did artists create the impression that figures changed depending on the angle that they were viewed from?

8. According to the passage, how were the Chavin high priests able to maintain power?

RETRY

CLOSE

(1) Chavin de Huanter is one of the most celebrated ceremonial centers in the Andes. (2) It is an archaeological site containing ruins and artifacts originally constructed around 900 BC by the Chavin, a pre-Inca culture. (3) Evidence suggests that the site flourished from 850 to 200 BC, making the Chavin society one of the earliest civilizations in South America.

(4) Located at an elevation of nearly 3,150 meters above sea level, Chavin de Huanter is ringed by high snow-covered mountains in the north-central highlands of Peru. (5) To its west is the Cordillera Blanca, whose glaciated peaks often exceed 5,500 meters, and to its east is another somewhat lower, but equally steep mountain range, the Cordillera Oriental.

(6) Chavin de Huanter was home to a moderately large agricultural society. (7) The initial settlement was a small ceremonial center surrounded by domestic structures that together made up a vigorous highland community. (8) Its location on a key trade route midway between the Peruvian coast and the lowland tropical forest to the east made Chavin de Huanter a natural trade center. (9) This strategic position allowed the Chavin people to control the region's trade routes, increase the exchange of goods with other people and regions, and import goods that were not natural to the area.

(10) The Chavin de Huanter site consists of two main structures, the Old Temple and the New Temple. (11) The Old Temple was an inward-facing U-shaped structure with a central court. (12) The court contained obelisks and stone monuments with low relief carvings depicting jaguars, caimans, hawks, and various anthropomorphic forms. (13) The interior of the temple contained a maze of passageways, chambers, and water conduits.

(14) The New Temple, constructed between 500 and 200 BC, also contained many relief sculptures and was a more block-like form. (15) A massive stair led up to an elevated landing with a sunken rectangular court. (16) Hidden passageways and platforms allowed Chavin priests to miraculously appear above their audiences.

(17) The site has given its name to the famous Chavin art style of carved stone figures and images, which uses intricate geometrical and curvilinear motifs that combine the features of humans, snakes, jaguars, caimans, birds, and other animals to create strange and fascinating new creatures. (18) The Chavin style used a special carving technique known as contour rivalry, which allows an image or figure to have multiple interpretations, depending on the angle at which it is viewed. (19) Turning or moving the piece causes a new design to emerge.

(20) Chavin artwork was highly symbolic and made intentionally difficult to interpret. (21) The artwork was used in Chavin

# My Reports(自動採点されたスコア)の確認方法

1.ホーム画面左側、「My Assessments」→「Official TEOEFL iBT...」→「My Reports」を選択、確認したい項目の「Report Name」をクリックしてください

The screenshot shows the 'My Assessments' page for 'OTPC Plus: Official TOEFL iBT Prep Course Plus'. The 'My Reports' tab is selected and highlighted with a red box. Below the tab, a table lists various reports. The 'Speaking Pre-Test' report is highlighted with a red box in the 'Report Name' column.

Report Name	Report Type	Package Name	Status
Speaking Pre-Test	Speech-rater	Official TOEFL iBT Prep Course Plus	Ready
Speaking Lesson 15	Speech-rater	Official TOEFL iBT Prep Course Plus	Ready
Speaking Lesson 16	Speech-rater	Official TOEFL iBT Prep Course Plus	Ready
Speaking Lesson 17	Speech-rater	Official TOEFL iBT Prep Course Plus	Not Started
Speaking Lesson 18	Speech-rater	Official TOEFL iBT Prep Course Plus	Not Started
Speaking Post-Test	Speech-rater	Official TOEFL iBT Prep Course Plus	Not Started
Writing Lesson 23	E-rater	Official TOEFL iBT Prep Course Plus	Ready
Writing Lesson 28	E-rater	Official TOEFL iBT Prep Course Plus	Ready
Writing Pre-Test	E-rater	Official TOEFL iBT Prep Course Plus	Ready
Writing Post-Test	E-rater	Official TOEFL iBT Prep Course Plus	Not Started

2. 「VIEW REPORT」をクリック

The screenshot shows the 'My Reports' page with the 'Speaking Pre-Test' report selected. The 'VIEW REPORT' button is highlighted with a red box. Below the main table, a detailed view of the 'Speaking Pre-Test' report is shown, including the 'Report Type', 'Package Name', 'Status', and 'Activity Name'.

Report Name	Report Type	Package Name	Status
Speaking Pre-Test	Speech-rater	Official TOEFL iBT Prep Course Plus	Ready
Speaking Lesson 15	Speech-rater	Official TOEFL iBT Prep Course Plus	Ready
Speaking Lesson 16	Speech-rater	Official TOEFL iBT Prep Course Plus	Ready
Speaking Lesson 17	Speech-rater	Official TOEFL iBT Prep Course Plus	Not Started
Speaking Lesson 18	Speech-rater	Official TOEFL iBT Prep Course Plus	Not Started
Speaking Post-Test	Speech-rater	Official TOEFL iBT Prep Course Plus	Not Started
Writing Lesson 23	E-rater	Official TOEFL iBT Prep Course Plus	Ready
Writing Lesson 28	E-rater	Official TOEFL iBT Prep Course Plus	Ready
Writing Pre-Test	E-rater	Official TOEFL iBT Prep Course Plus	Ready
Writing Post-Test	E-rater	Official TOEFL iBT Prep Course Plus	Not Started

Report Type	Package Name	Status
Speech-rater	Official TOEFL iBT Prep Course Plus	Ready

Activity Name	Widget Type	Status	Action
Pre-Test	Speech-rater	Ready	View Activity

3. 新しいウィンドウで「Report」が開きます。画面右下の「Download」ボタンからReportのPDFを取得できます。



# My Reports(自動採点されたスコア)のサンプル

## ▼Speaking Pre-Test、Lesson15,16,17,18

ETS TOEFL GoLearn!

In English with Confidence™

### Official TOEFL iBT Prep Course Plus Speaking Lesson 15

The purpose of this prep course is to help you prepare for the TOEFL iBT test and build the skills you need to communicate in English in an academic environment. Performance in this course is not a predictor of how you might perform during an actual TOEFL iBT test administration. Scores and other information presented in this scorecard are for preparation use only.

Taro TOEFL  
ETS-ET301-STD-22040634457

Completion Date 07 Apr 2022

#### Understanding Your Performance

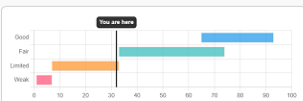
Use the Performance Descriptors for the TOEFL iBT® test (PDF) to understand your performance on this post-test

#### Detailed Feedback

The SpeechRater® engine evaluates components of your spoken responses. The graphs below show a few of these components, where your speaking is compared with a sample of TOEFL iBT test takers. The percentile value is your performance compared with these TOEFL iBT test takers; for example, a percentile of 60 means that your performance was higher than 60% of the total sample. In addition, the colored bars show the typical values for the TOEFL iBT test takers in the sample that were rated "good" 26-30 (blue bar), "fair" 18-25 (green bar), "limited" 10-17 (yellow bar), and "weak" 0-9 (red bar).

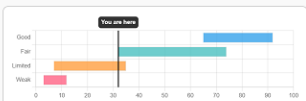
##### Speaking Rate (Fluency)

Speaking Rate is a measure of how many words you speak per minute. Stronger speakers tend to speak faster. (But be careful -- if you speak too fast, it may be difficult for others to understand you.)



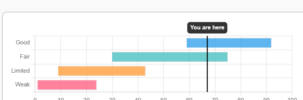
##### Sustained Speech (Fluency)

Sustained Speech is a measure of the average number of words you say without: (1) pausing or (2) using a filler word such as um. Stronger speakers tend to say more words without pausing or using a filler word.



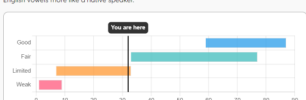
##### Rhythm (Pronunciation)

Rhythm is a measure of whether syllables are stressed appropriately. Stronger speakers tend to put clear stress on appropriate syllables.



##### Vowels (Pronunciation)

Vowels is a measure of how you pronounce vowels compared with the pronunciation of a native speaker. Specifically, it is a measure of vowel length. Stronger speakers tend to pronounce English vowels more like a native speaker.



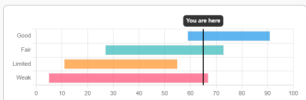
##### Vocabulary Depth (Vocabulary)

Vocabulary Depth is a measure of your vocabulary range. Stronger speakers tend to use a variety of words. A higher score indicates that you probably used words that are less common and/or are more precise.



##### Vocabulary Diversity (Vocabulary)

Vocabulary diversity is a measure of your actively used vocabulary. Stronger speakers tend to use a larger number of different words.



##### Grammatical Accuracy ((Grammar))

Grammatical accuracy indicates how well your speech matches typical grammatical patterns of English. A higher score indicates fewer deviations from standard English grammar.



##### Distribution Of Pauses (Fluency)

Distribution of pauses indicates if you tend to pause in appropriate places when speaking. pauses between sentences are considered more appropriate than pauses within sentences or phrases.



The feedback you see is produced by the SpeechRater® automated scoring engine. On the actual TOEFL iBT test, human raters also evaluate fluency (PDF).

The score ranges on this scorecard do not directly match the score ranges and corresponding performance descriptors used for the actual iBT test. For better understanding of your speaking proficiency as it relates to the actual test.

スピーキングセクションの自動採点される問題は、あなたの解答のパフォーマンスフィードバックが確認できます。

Speaking Rate、Sustained Speech、Rhythm、Vowels、Vocabulary Depth、Vocabulary Diversity、Grammatical Accuracy、Distribution Of Pausesの8項目について、それぞれの評価が出ます。

## ▼Speaking Post-Test

ETS TOEFL GoLearn!

### Official TOEFL iBT Prep Course Plus Speaking Post-Test

The purpose of this prep course is to help you prepare for the TOEFL iBT® test and build the skills you need to communicate in English in an academic environment. Performance in this course is not a predictor of how you might perform during an actual TOEFL iBT® test administration. Scores and other information presented in this scorecard are for preparation use only.

Taro TOEFL  
ETS-ET301-STD-21121538808

Completion Date 30 Apr 2022

#### Scaled Score Range

Fair (18-25)

#### Understanding Your Performance

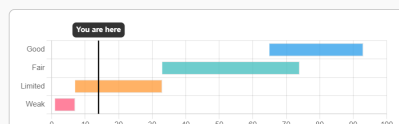
Use the Performance Descriptors for the TOEFL iBT® test (PDF) to understand your performance on this post-test

#### Detailed Feedback

The SpeechRater® engine evaluates components of your spoken responses. The graphs below show a few of these components, where your speaking is compared with a sample of TOEFL iBT test takers. The percentile value is your performance compared with these TOEFL iBT test takers; for example, a percentile of 60 means that your performance was higher than 60% of the total sample. In addition, the colored bars show the typical values for the TOEFL iBT test takers in the sample that were rated "good" 26-30 (blue bar), "fair" 18-25 (green bar), "limited" 10-17 (yellow bar), and "weak" 0-9 (red bar).

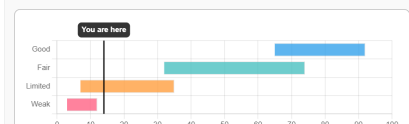
##### Speaking Rate (Fluency)

Speaking Rate is a measure of how many words you speak per minute. Stronger speakers tend to speak faster. (But be careful -- if you speak too fast, it may be difficult for others to understand you.)



##### Sustained Speech (Fluency)

Sustained Speech is a measure of the average number of words you say without: (1) pausing or (2) using a filler word such as um. Stronger speakers tend to say more words without pausing or using a filler word.



Post-Testでは、上記8つの項目の評価に加え、Scaled Score Rangeが確認できます。

## ▼Writing Pre-Test、Lesson23,28



In English with Confidence™

### Official TOEFL iBT Prep Course Plus Writing Lesson 23

The purpose of this prep course is to help you prepare for the TOEFL iBT test and build the skills you need to communicate in English in an academic environment. Performance in this course is not a predictor of how you might perform during an actual TOEFL iBT test administration. **Scores and other information presented in this scorecard are for preparation use only.**

**Taro TOEFL**  
 ETS- \*\*\*\*\*

Completion Date **07 Apr 20XX**

The Writing scores below are produced by e-rater® automated scoring software only. On the actual TOEFL iBT test, human raters and e-rater® will evaluate responses together.

	Item Level Raw Score	Understanding Your Performance
Rating for Writing based on Reading and Listening	4.00	Use the <a href="#">Performance Descriptors for the TOEFL iBT® test (PDF)</a> to understand your performance on this post-test

The [Writing Rubrics](#) describe the criteria on which the scores for each task are based.

The score ranges in this scorecard do not directly match the score ranges and corresponding performance descriptors used for the actual TOEFL iBT Test; however, they can be used to provide an estimate and better understanding of your writing proficiency as it relates to the actual test.

ライティングセクションの自動採点される問題は、提出したエッセイの、TOEFL iBTテストで用いられる公式評価ガイドに基づいたRaw Scoreが出ます。

## ▼Writing Post-Test

Copyright © 2021 by ETS. All rights reserved. ETS, the ETS logo, E-RATER, SPEECHRATER, TOEFL, TOEFL iBT are trademarks of ETS in the United States and other countries. The T logo and TOEFL GOLEARN! are trademarks of ETS.



In English with Confidence™

### Official TOEFL iBT Prep Course Plus Writing Post-Test

The purpose of this prep course is to help you prepare for the TOEFL iBT test and build the skills you need to communicate in English in an academic environment. Performance in this course is not a predictor of how you might perform during an actual TOEFL iBT test administration. **Scores and other information presented in this scorecard are for preparation use only.**

**Taro TOEFL**  
 ETS- \*\*\*\*\*

Completion Date **28 Dec 20 XX**

The Writing scores below are produced by e-rater® automated scoring software only. On the actual TOEFL iBT test, human raters and e-rater® will evaluate responses together.

	Item Level Raw Score	Scaled Score Range	Understanding Your Performance
Rating for Writing based on Reading and Listening	4.00	Good (24-30)	Use the <a href="#">Performance Descriptors for the TOEFL iBT® test (PDF)</a> to understand your performance on this post-test
Rating for Writing based on Knowledge & Experience	4.00		

The [Writing Rubrics](#) describe the criteria on which the scores for each task are based.

The score ranges in this scorecard do not directly match the score ranges and corresponding performance descriptors used for the actual TOEFL iBT Test; however, they can be used to provide an estimate and better understanding of your writing proficiency as it relates to the actual test.

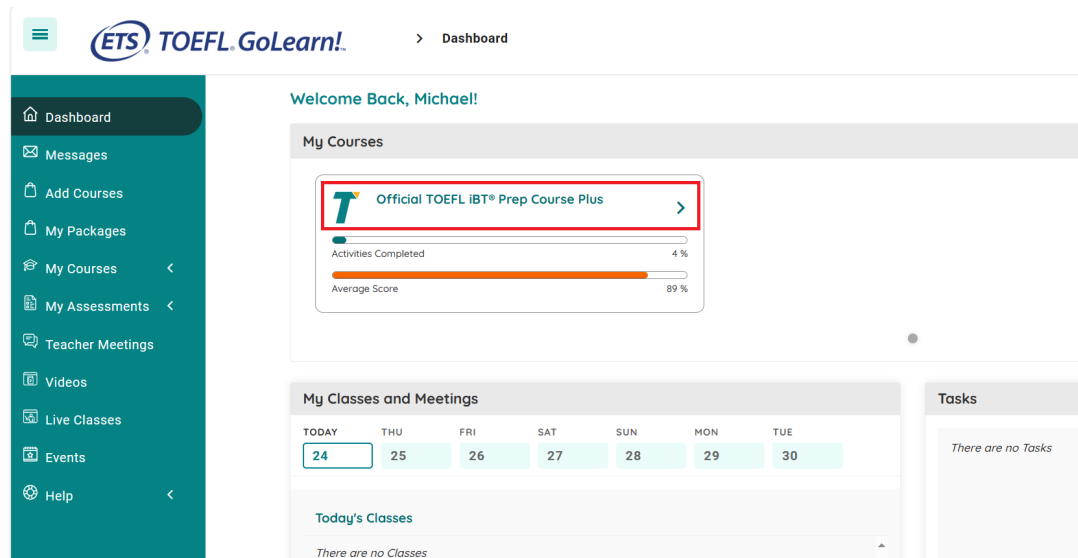
Post-Testでは各タスクのRaw Score  
および2つのTaskの総合評価のScaled  
Score Rangeが確認できます。

Copyright © 2021 by ETS. All rights reserved. ETS, the ETS logo, E-RATER, SPEECHRATER, TOEFL, TOEFL iBT are registered trademarks of ETS in the United States and other countries. The T logo and TOEFL GOLEARN! are trademarks of ETS.



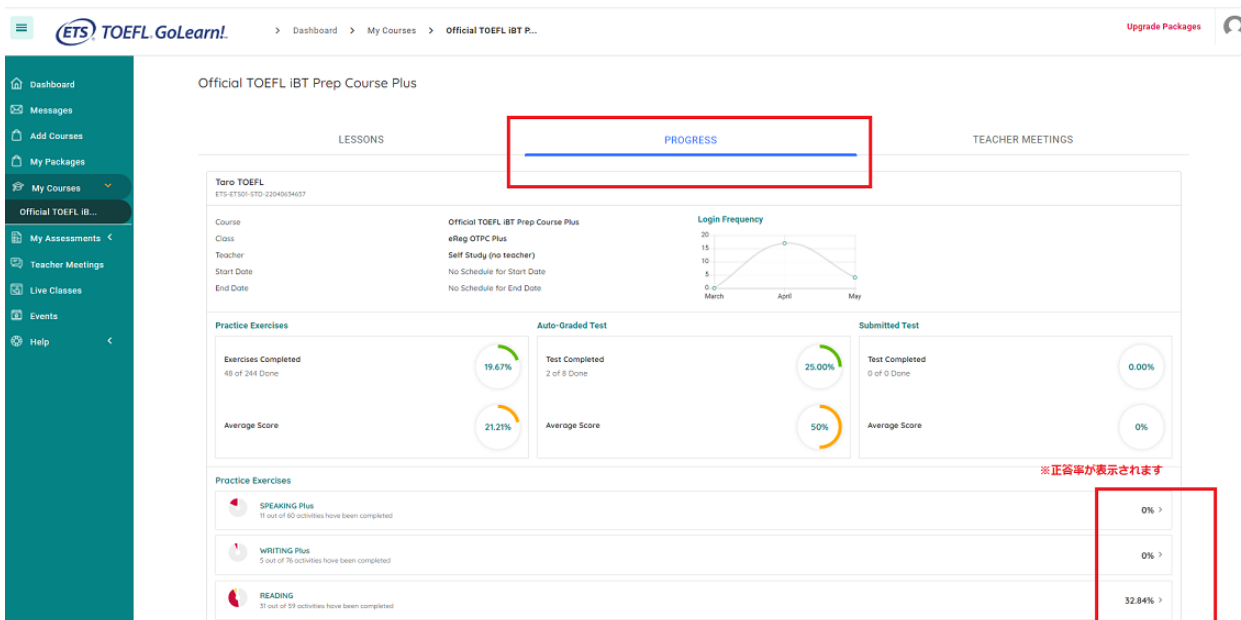
# Dashboardの見方

## ・学習のスタート、再開



## ・進捗状況のチェック、各アクティビティのスコア

My Progressの中、「Official TOEFL iBT Prep Course Plus」をクリックして学習を始めます



同じくMy Progressの中、「Official TOEFL iBT Prep Course Plus」をクリックし、「PROGRESS」を開くと進捗状況や各アクティビティのスコアが確認できます

※自主学習でご利用の方は、「My Classes and Meetings」「Tasks and Alerts」「Messages」「Community Posts」等の機能はございません。

# よくある質問

## ご購入前に

### Official TOEFL iBT® Prep Course Plusとは何ですか？

Official TOEFL iBT Prep Course Plusは、TOEFL iBTテストの受験準備と、アカデミックな環境で英語を使ってコミュニケーションするために必要なスキルを身につけるための公式eラーニング教材です。このコースは、テストで評価される4つのスキル（リーディング、リスニング、スピーキング、ライティング）をすべて網羅し、学習に役立つ対策と基礎力を固めるアクティビティを提供します。プレテスト、ポストテスト、スキルアップのための練習問題、自己評価、自動採点とフィードバックなどの機能が含まれています。

### Official TOEFL iBT Prep Course Plusはどのように役立ちますか？

このコースを修了すると以下のスキル、能力を高めることができます

- TOEFL iBTテストの4つのスキルセクションに対応する学習・受験戦略を身につけることができます
- アカデミックな題材の英文の読解スキル
- 英語での会話や講義の理解するスキル
- 英語で意見を述べたり、返答したりする能力
- アカデミックなディスカッションの投稿やトピックに基づいた文章を標準的な英語で書く能力

### Official TOEFL iBT Prep Course Plusをコンピュータ\*で受講する為のシステム要件は何ですか？

#### オペレーティング・システム

Mac® OS X 10.11またはそれ以降 もしくは Microsoft® Windows® 8 以上

\*モバイル端末には対応していません。スマートフォンやタブレットでは利用できません。

#### インターネットブラウザ

※ブラウザのポップアップが許可されていることを確認してください

Mac Safari® 10.1以降、Firefox®、Google Chrome™ のいずれか

Windows Internet Explorer® 11.0以降、Edge、Google Chrome、またはFirefox

#### インターネット接続の場合

信頼できる高速インターネット接続（無線、DSL、ケーブルテレビ）

**Speakingセクションは、ヘッドセットと音声起動型ではないマイクを推奨します。**

### コースはどのように構成されていますか？

コースは4つのセクションで構成されています。リーディング、リスニング、スピーキング、ライティングの4セクションです。それぞれのセクションは、特定のスキル、トピック、出題形式をカバーするレッスンで構成されています。レッスンにはすべて練習問題が含まれています。

## コースは特定の日数で終了しなければならないのですか？

本コースは、6ヶ月(180日間)の受講期間があり、その期間中は無制限にアクセスすることができます。

## 6ヶ月間、どのアクティビティでも再受講することができますか？

各セクションのプレテスト、ポストテストは1回ずつしか受けられませんが、各レッスン内のアクティビティは、ご自身でリセットして何度でも再受講できるように設計されています。ただし、採点・フィードバックのために提出が必要な項目(自動採点技術を用いたアクティビティ)は、1回のみ受講可能です。

## コース利用中

### 一度ログアウトした後、再度ログインするにはどこからログインすればよいですか？

<https://ets.e2platform.io/> をブックマークしていただくと、再ログインすることができます。

### コースに関する質問や技術的なサポートはどこに問い合わせればよいですか？

コースに関する質問や技術的なサポートが必要な場合は、[toeflprepcourse@ets.org](mailto:toeflprepcourse@ets.org) にメールをお送りください。メールを確認し、3営業日以内に回答いたします。

### コースのアクティビティをクリックしても何も起こりません。なぜ開けないのですか。

各アクティビティは自動的に新しいタブで開きますので、ブラウザのポップアップが許可されていることを確認してください。

ポップアップブロックをオンの設定にしている場合はコース内でポップアップが常に許可されるように、<https://ets.e2platform.io/> を例外に設定してください。

### 私は個人でこのコースを購入し、クラスには所属していません。" My Classes and Meetings "、" Teacher Meetings "、" Live Classes "といったものが表示されるのはなぜですか？

このプラットフォームは、自習用と教師による指導用の両方に使用されるため、利用できない機能が表示されます。ご質問がある場合は、[toeflprepcourse@ets.org](mailto:toeflprepcourse@ets.org)までメールでお問い合わせください。メールを確認し、3営業日以内にご返信いたします。

### リーディングとリスニングのレッスンでは、正解を見ずに何回解答できますか？

リーディングとリスニングのレッスンにて問題は、2回まで自力で解答することができます。1回目に解答を提出すると、正解か不正解のみが表示されます。"Retry"をクリックすると、不正解だった問題に再度挑戦することができます。2回目の解答を提出すると、不正解の問題の正解が表示されます。(2択問題の場合は1回目で正解が表示される場合もあります。)

### 他のTOEFL®テスト学習教材と重複している問題はありますか？

このコースで使われている問題の中には、過去の実際のTOEFL iBTテストで使用されたものがあるかもしれませんが、現在、現役のテストやテスト対策教材で使用されている問題はありません。

### コース終了後、自分がどのレベルにいるのか知るにはどうしたらよいですか？

「Progress」タブでは、学習した内容や成績が表示され、進捗状況を確認することができます。ほとんどのアクティビティは、戻ってやり直すことができます。「Lesson」タブでは、各セクションの完了したアクティビティは、緑色の丸に "Done✓" の文字で表示されます。

## 採点について

### スピーキングとライティングの解答は何回提出できますか？

スピーキングとライティングのレッスンでは、録音または書き込みをして、復習のために解答を保存することができます。しかし、Official TOEFL iBT Prep Course Plusのいくつかのレッスンでは、採点のためにあなたの解答をETSに提出することがあります。これらのアクティビティは一度だけ提出することができ、リセットすることはできません。

### プレテストとポストテストのスコアやスコアカードはどのように見ることができますか？

リーディングとリスニングのプレテストとポストテストのスコアは、「Progress」タブの「Auto-Graded Test」セクションで確認することができます。スピーキングとライティングのスコアも「Progress」タブのこのセクションに表示されますが、進捗状況のインジケータのみが表示され、スコアは「View Report」のリンクで表示されます。これらのスコアを表示するには「View Report」のリンクをクリックするか、「My Reports」セクションまでスクロールダウンしてください。ここでは、スピーキングとライティングの問題で、自動的にフィードバックやスコアが表示される問題のレポートを見ることができます。

また、左側のナビゲーションパネルの「My assessments」から、プレテストおよびポストテストの結果やレポートにアクセスすることもできます。

### レッスンやエクササイズスコアはどのように確認できますか？

セクションのスコアは3つの場所で確認することができます。

- TOTAL SCORE : アクティビティを開いた時、右上に表示されます。解答を提出するまで、スコアは0.00/100.00のままですのでご注意ください。解答が提出されると、スコアはそのセクションで取得したスコアに更新されます。
- Task Completed Score : アクティビティが完了すると、メインページのアクティビティボックスに表示されます。
- Progressタブ : レッスンとエクササイズスコアは、「My Courses」の「Practice Exercises」セクションの「Progress」タブで確認することができます。

### スピーキングセクションのどの部分で自動採点プログラムを利用していますか？

Official TOEFL iBT Prep Course Plusは、コースの一部のセクションで自動採点プログラムを利用してあなたの解答を評価します。以下のセクションで詳細なフィードバックを受けることができます。

- プレテスト
- レッスン15、エクササイズ4、アクティビティ1-4
- レッスン16、エクササイズ3、アクティビティ1-4
- レッスン17、エクササイズ3、アクティビティ1-4
- レッスン18、エクササイズ3、アクティビティ1-4
- ポストテスト

ポストテストでは、取得スコアで判定したレベルも確認できます。

### スピーキングセクションはどのように採点されるのですか？

ポストテストでは、自動採点プログラムから測定されたスコアが表示され、TOEFL iBTテストのPerformance Descriptors ([www.ets.org/toefl/ibt/performance](http://www.ets.org/toefl/ibt/performance)) と比較することができます。

ポストテストと自動採点プログラムが使用されるコースの他のすべてのセクションでは、あなたのスピーキング応答のいくつかのコンポーネントに関する詳細なフィードバックが得られます。これらの要素には、流暢さ、発音、語彙、文法が含まれます。



## スピーキングのスコアとフィードバックを最大限に活用するにはどうすればよいですか？

実際のTOEFL iBTテストと同じように、真剣に課題に取り組むことが一番の近道です。プレテストとポストテストを実際のテストと同じように取り組むことで、最も正確なフィードバックとスコアを得ることができます。また、スピーキングの問題を気軽に試すと、スコアの精度が低くなります。実際のTOEFL iBTテストの試験中と同じように、プレテストとポストテストには、英語で真剣な解答をするようにしてください。スピーキング問題に基づかないリハーサル音声の使用、英語以外の言語での解答、テキストやメモから一字一句読み上げる解答、部分的または不完全な解答はしてはいけません。

## スピーキングセクションの自動採点はどのように行われますか？

スピーキング問題に対するあなたの解答は録音され、ETSに送信され、自動採点プログラムによって分析されます。自動採点プログラムは、スピーキングセクションの問題に対する多数の解答を処理し、解答の特徴（発音、流暢さ、語彙、文法）を人間の評価者によるスコアと一緒に分析することによって開発されました。この情報をもとに言語専門家が採点モデルを作成し、そのモデルを用いて各課題における話者のスコアを決定します。これらのスコアを合計し、0-30で換算したものが最終的なスコアとなります。

## ライティングセクションのどの部分で自動採点プログラムを利用していますか？

Official TOEFL iBT Prep Course Plusでは、以下のセクションの採点に自動採点プログラムを使用しています。

- プレテスト
- レッスン23、エクササイズ1、アクティビティ1-2
- レッスン28、エクササイズ1、アクティビティ1-2
- ポストテスト

## ライティングセクションの採点結果はどのように表示されますか？

自動採点プログラムを使用したアクティビティは、Raw Score(素点)で採点されます。Raw ScoreはTOEFL iBT Writing Rubricsに基づいており、[www.ets.org/toefl/ibt/writing\\_rubric](http://www.ets.org/toefl/ibt/writing_rubric) で見るすることができます。ポストテストはRaw Scoreとそれを基に換算された0-30の取得スコア範囲も表示され、[www.ets.org/toefl/ibt/performance](http://www.ets.org/toefl/ibt/performance) にあるTOEFL iBTテストのPerformance Descriptorsと比較することができます。

## ライティングセクションのスコアから最大の効果を得るにはどうしたらよいですか？

TOEFL iBTテストと同じように、課題に真剣に取り組むことが最良の方法です。プレテストとポストテストを実際のテストと同じように取り組むことで、最も正確なスコアを得ることができます。ライティング問題では、気軽に解答するとスコアが低くなってしまうので、必ず英語で真剣に解答してください。解答する際には、あらかじめ書かれたテキストを使ったり、英語以外の言語で書いたり、部分的または不完全な解答をしてはいけません。

## ライティングセクションの自動採点はどのように行われるのですか？

実際のTOEFL iBTテストと同様に、本コースのエッセイは5段階の総合評価で採点されます。エッセイは総合的に評価され、1（最低）～5（最高）のスコアが与えられます。解答が簡潔すぎて評価されない場合は、点数が付かないことを示す警告通知が送られます。ポストテストはさらに2つの問題の自動採点プログラムのスコアを基に0-30スケールで最終スコアが換算されます。

## なぜ私のライティングの解答にはスコアが付かないのでしょうか？

解答文章が短すぎて評価できない場合または段落の区切りが見受けられない場合は、自動採点プログラムによる採点が行われません。これらの条件に当てはまる解答を提出した場合、スコアが提供されないことを知らせる警告的な通知が表示されます。この通知を受けた場合、返金の対象にはなりません。

ETS Japan (TOEFLテスト公式教材ショップ)へお問合せいただく場合はお名前を添えて**症状やエラーメッセージ**の  
原文がわかるようにPC画面全体のお写真もしくはスクリーンショットをお送りください。

**ETS Japan TOEFLテスト公式教材担当まで（10:30～16:30土日祝休）**

**[toeflkyouzai@etsjapan.jp](mailto:toeflkyouzai@etsjapan.jp)**

販売元：ETS Japan合同会社

Webサイト：[www.etsjapan.jp/](http://www.etsjapan.jp/)

[www.officialtestprep.jp/](http://www.officialtestprep.jp/)（TOEFL®テスト公式教材ショップ）