

デジタルコンテンツのダウンロード方法

* ダウンロード回数は 4 回までです。必ずご利用になるコンピュータにインストールしてご利用ください。

デジタルコンテンツは Windows または Mac のコンピュータで利用できます。iPad やタブレット、スマートフォンなどでは利用できません。

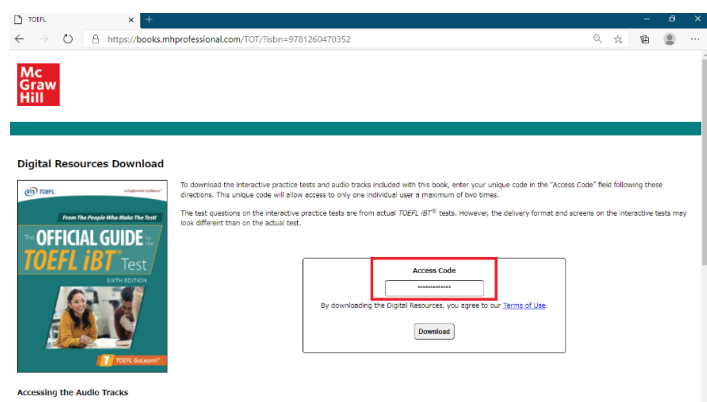
ご利用のネット環境によってはダウンロードにお時間(1 時間弱)がかかります。タイムアウトや中断された場合はキャンセルせず、再開してインストールを継続してください。(キャンセルした場合もダウンロードは 1 回とカウントされます)

【Windows をご利用の方】

ここでは Windows10 で The OFFICIAL GUIDE をダウンロードした時の画面を例にご説明します。

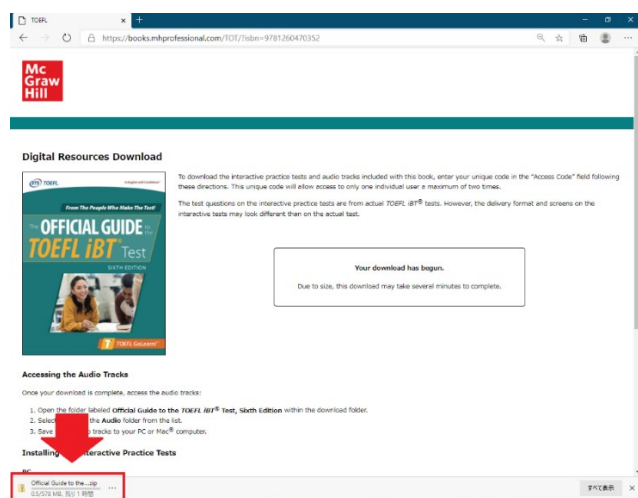
* 教材が異なっても方法は同じです。

① ダウンロード専用ページにアクセス




② メールで受け取った「デジタルコンテンツダウンロード用アクセスコード」を入力

③ ダウンロードが始まります。



④ ダウンロードが完了したら、ファイルを開きます。

Digital Resources Download



To download the interactive practice tests and audio tracks included with this book, enter your unique code in directions. This unique code will allow access to only one individual user a maximum of two times.

The test questions on the interactive practice tests are from actual TOEFL iBT® tests. However, the delivery format look different than on the actual test.

Your download has begun.

Due to size, this download may take several minutes to complete.

Accessing the Audio Tracks

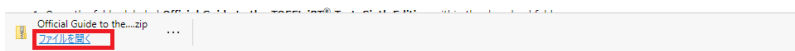
Once your download is complete, access the audio tracks:

1. Open the folder labeled **Official Guide to the TOEFL iBT® Test, Sixth Edition** within the download folder.
2. Select and open the **Audio** folder from the list.
3. Save these audio tracks to your PC or Mac® computer.

Installing the Interactive Practice Tests

PC

To install the interactive practice tests on a PC:



ダウンロードしたファイルには、

・「Audio」(テキストに収録されている音声データです。コンピュータに Audio Tracks (スピーキングセクションの解答例を含む)を保存してご利用ください。)

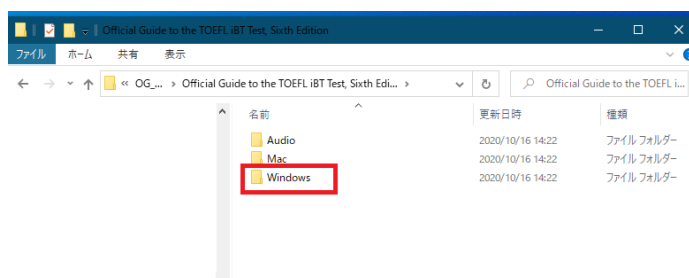
・「Windows」(Windows 用アプリケーション実行ファイル)

・「Mac」(Mac 用アプリケーション実行ファイル)

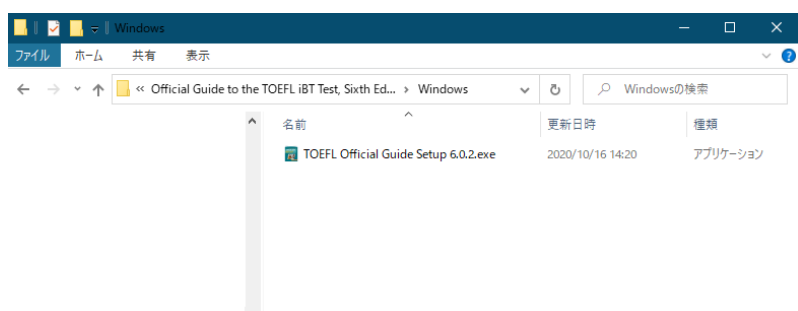
が含まれます。

(アプリケーションのインストール方法)

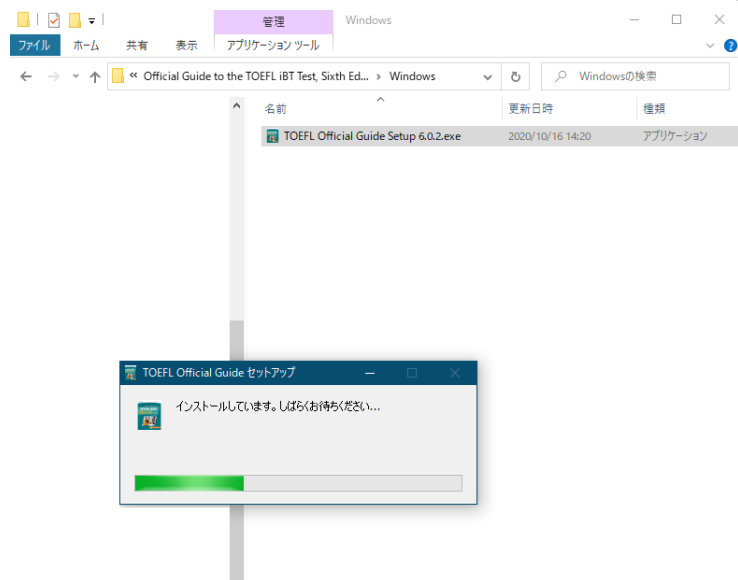
「Windows」フォルダを選択



実行ファイルをダブルクリック

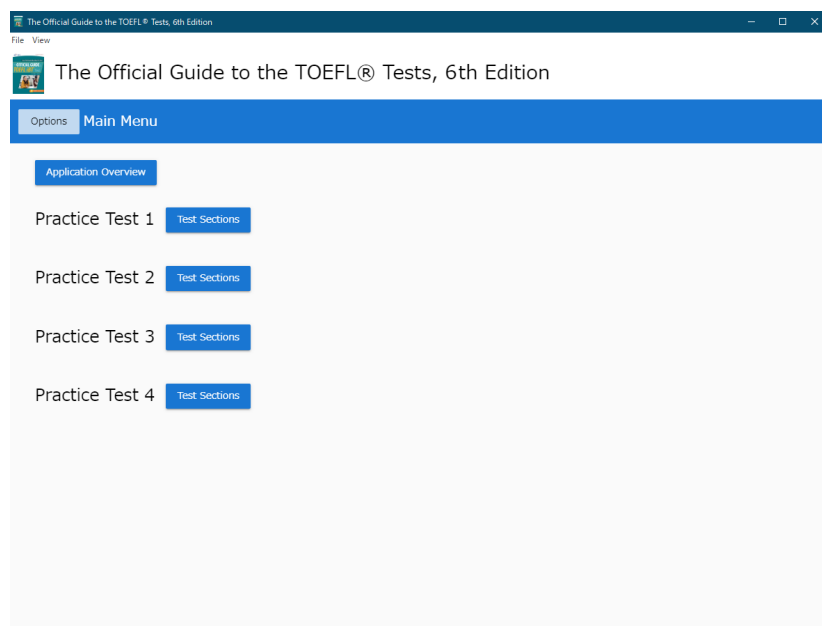


インストールが始まり、デスクトップにアプリケーションのショートカットが作成されます。



（アプリケーションの使い方）

デスクトップにあるアプリケーションのアイコンをダブルクリック



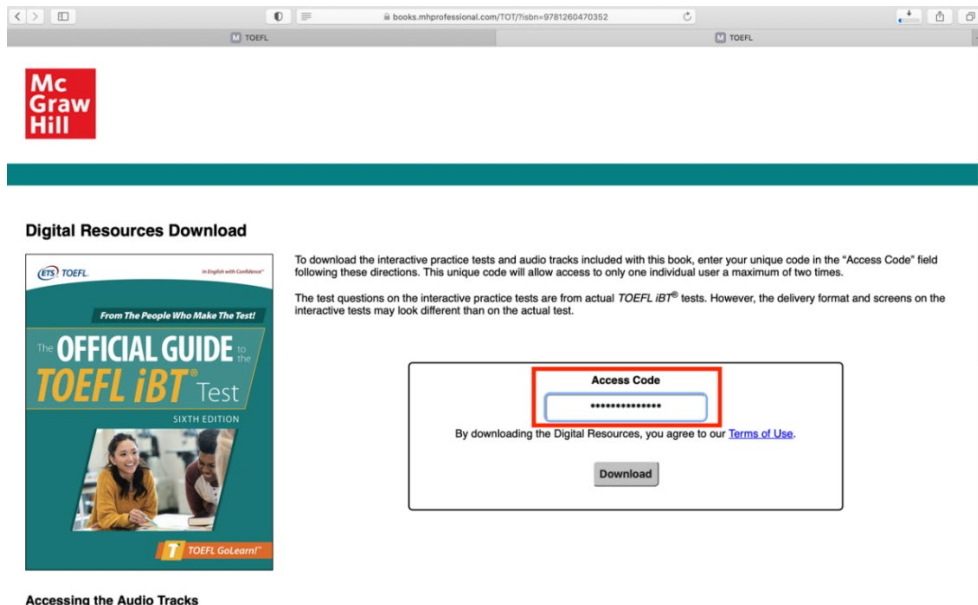
解答したい Practice Test の「Test Sections」をクリックし、セクションを選択
Instruction のあと、問題が始まりますので解答を始めましょう。

【Mac をご利用の方】

ここでは Mac Catalina で The OFFICIAL GUIDE をダウンロードした時の画面を例にご説明します。

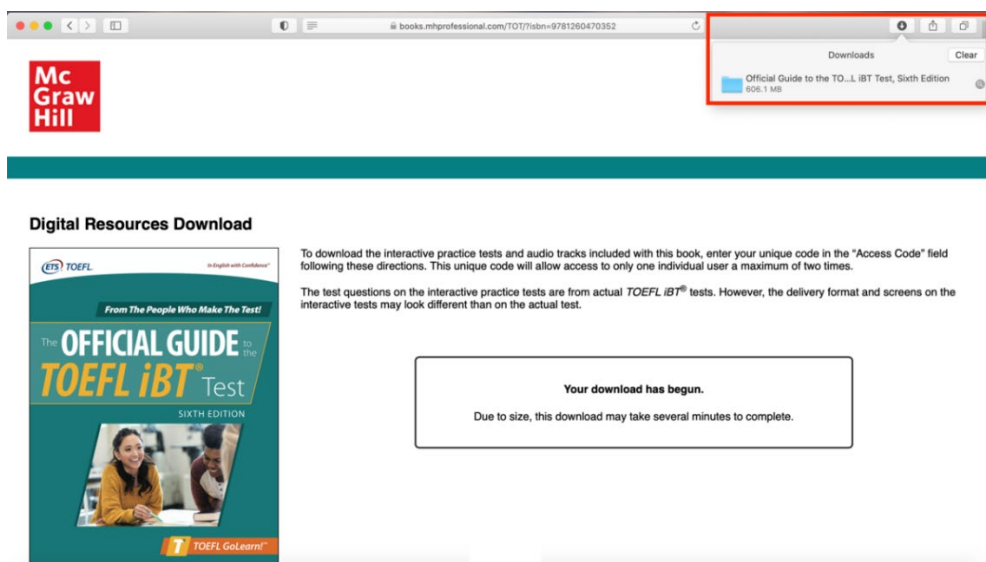
* 教材が異なっても方法は同じです。

① ダウンロード専用ページにアクセス

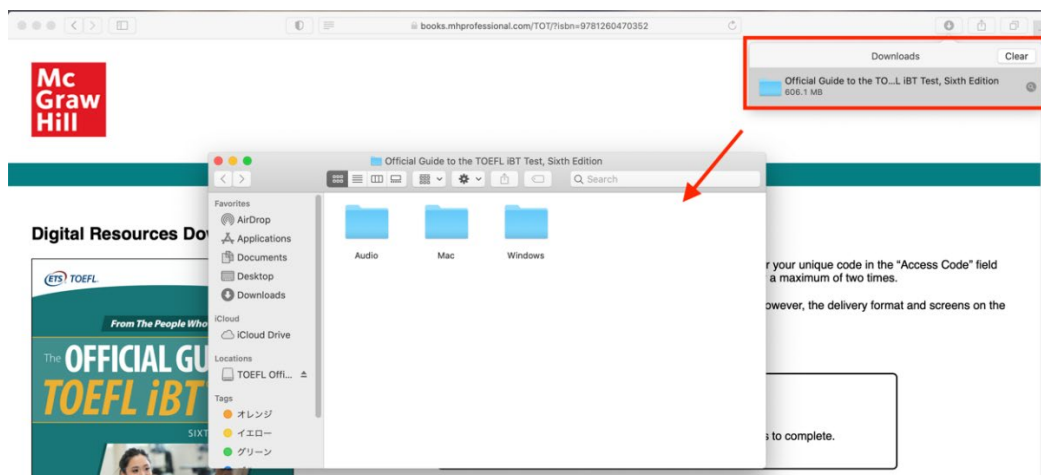


② メールで受け取った「デジタルコンテンツダウンロード用アクセスコード」を入力

③ ダウンロードが始まります。



④ ダウンロードが完了したら、ファイルを開きます。



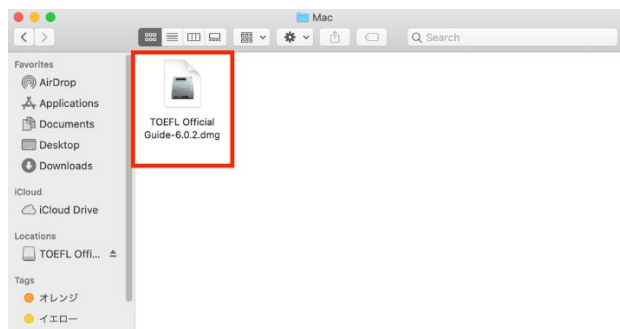
ダウンロードしたファイルには、

- ・「Audio」(テキストに収録されている音声データです。コンピュータに Audio Tracks (スピーキングセクションの解答例を含む)を保存しご利用ください。)
- ・「Windows」(Windows 用アプリケーション実行ファイル)
- ・「Mac」(Mac 用アプリケーション実行ファイル)

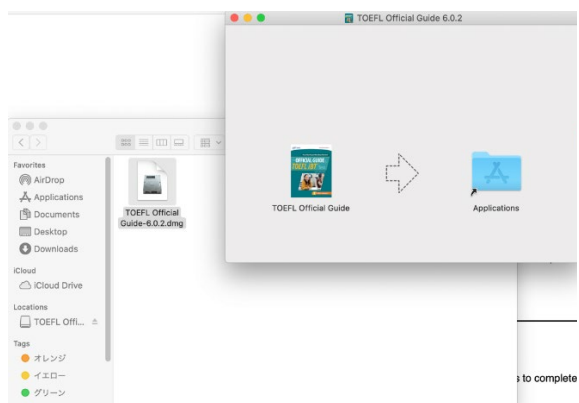
が含まれます。

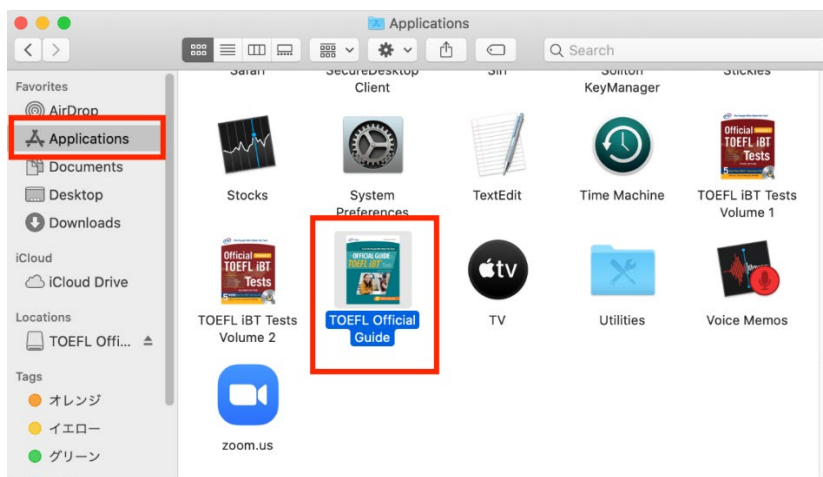
(アプリケーションのインストール方法)

「Mac」フォルダを選択後、実行ファイルをダブルクリック

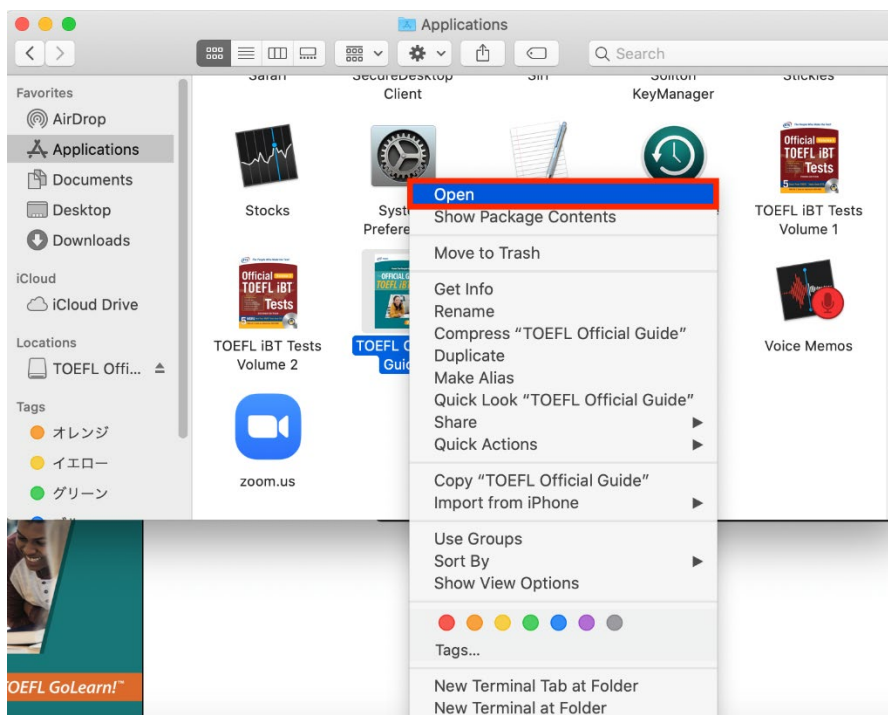


ダウンロードしたアプリを Mac のアプリケーションフォルダに移動させてください。

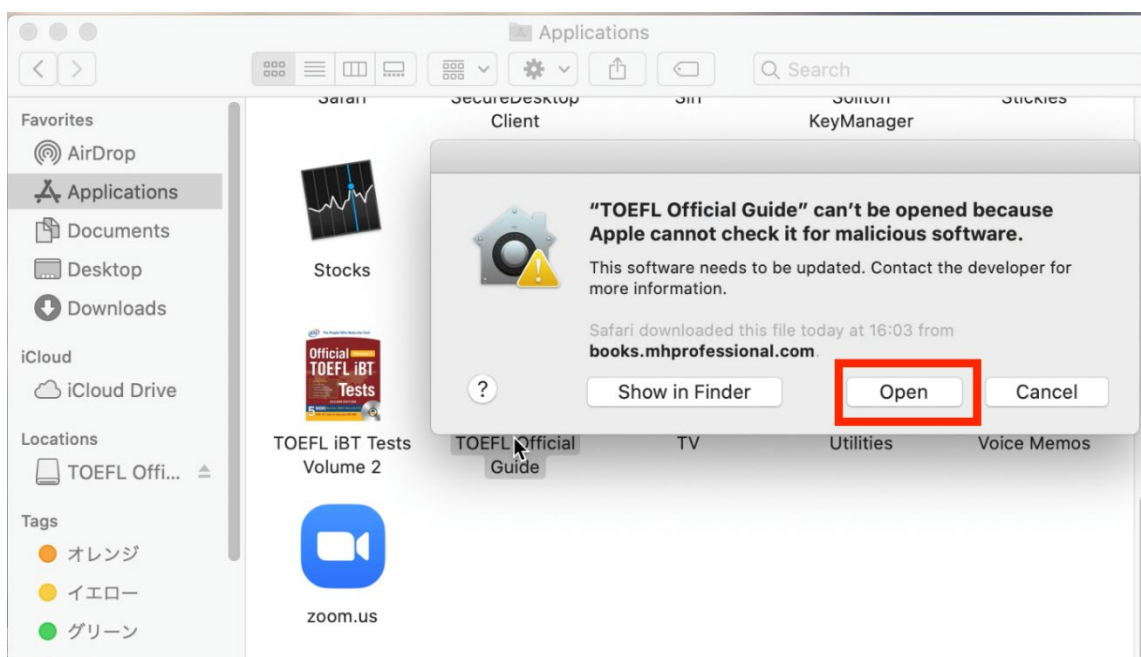




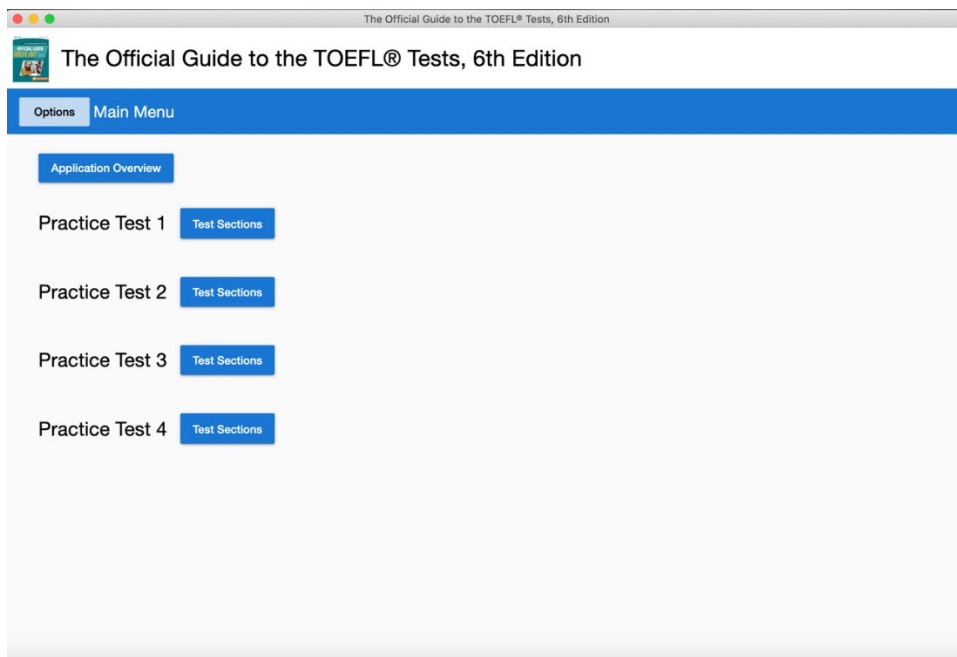
アプリを選択、Control キーを押しながらクリックし、「開く」



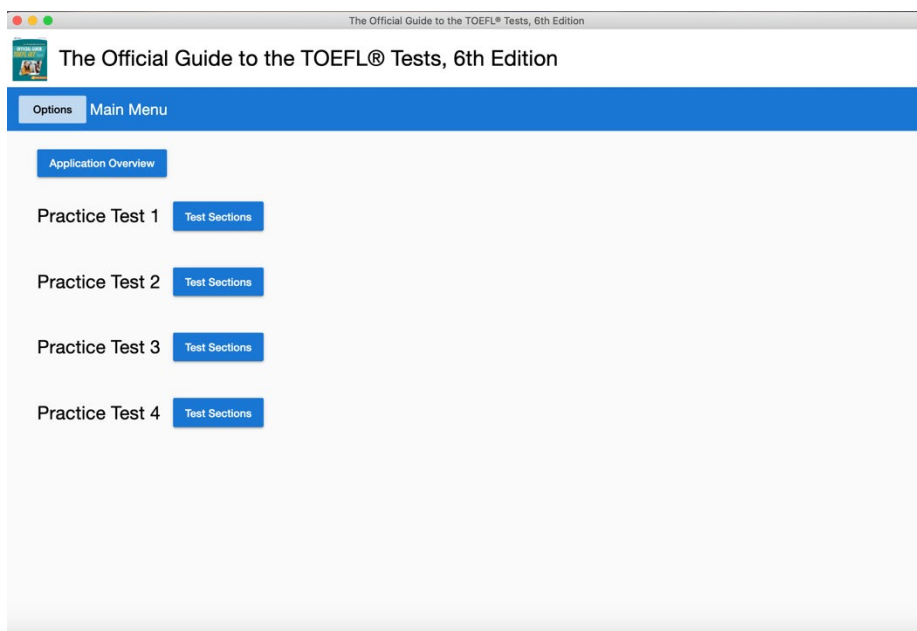
ポップアップの「開く」を選択



アプリケーションが起動します。



(アプリケーションの使い方)
アプリを起動



解答したい Practice Test の「Test Sections」をクリックし、セクションを選択
Instruction のあと、問題が始まりますので解答を始めましょう。